



GUÍA DE ESTILOS GRÁFICOS WEB

Ministerio de las
Culturas, las Artes
y el Patrimonio

Identidad Visual

El buen uso de esta guía de estilos y de todos los materiales incluídos es exclusivo del buen uso interno para los integrantes del equipo del Ministerio de las Culturas, las Artes y el Patrimonio, por lo que no está permitido compartirlo externamente ni, usarlo de forma indebida.

Estos materiales no son artes finales y deben ajustarse en color y otras especificaciones técnicas según sea su destino, impresión o digital.

Aquí encontrarás los elementos básicos que conforman y potencian la identidad de la marca.

Es importante seguir las reglas de uso para que la aplicación de la identidad tenga consistencia y unidad.

Aplicación de Logotipos

Aplicación de Logotipos

Aplicación de Logotipos

Ejemplo para Header (La franja siempre debe ser del mismo ancho y estar sobre el logo presente en el footer).



*Tamaño mínimo del logo en header 165x148px

Ejemplo de aplicación de logo para Footer (Siempre en su versión pluma)



*Tamaño mínimo del logo en footer 165x148px

Tipografía

Open Sans

Nuestra tipografía institucional funcionará como base de toda nuestra comunicación.

Tipografía

abcdefghijklmnopqrstuvwxyz
ABCDEFGHIJKLMNOPQRSTUVWXYZ

Light

abcdefghijklmnopqrstuvwxyz
ABCDEFGHIJKLMNOPQRSTUVWXYZ

Regular

abcdefghijklmnopqrstuvwxyz
ABCDEFGHIJKLMNOPQRSTUVWXYZ

SemiBold

abcdefghijklmnopqrstuvwxyz
ABCDEFGHIJKLMNOPQRSTUVWXYZ

Bold

abcdefghijklmnopqrstuvwxyz
ABCDEFGHIJKLMNOPQRSTUVWXYZ

ExtraBold

*La descarga de la tipografía Open Sans está disponible a través de Google Fonts








Colores corporativos

Colores corporativos

Debemos potenciar nuestros colores para darle identidad y generar una riqueza visual que nos identifique.













Colores corporativos

COLORES PRIMARIOS A UTILIZAR EN WEB

	C84% M83% Y73% K80% R238 G57 B71 #000000		C77% M72% Y75% K24% R74 G74 B74 #4a4a4a		C67% M59% Y57% K4% R106 G106 B106 #6a6a6a		C53% M42% Y42% K0% R138 G138 B138 #8a8a8a
	C15% M12% Y13% K0% R222 G222 B222 #dedede		C8% M7% Y7% K0% R238 G238 B238 #eeeeee		C6% M5% Y5% K0% R243 G243 B243 #f3f3f3		

* Nuestro color primario para construir cualquier sitio o minisitio será **#000000**. Si se necesita generar algún contraste entre otro elementos se debe seguir el orden de relevancia especificado en la siguiente escala se grises.

COLORES SECUNDARIOS A UTILIZAR EN WEB

	R1 G70 B118 #014676		R0 G112 B151 #007097		R99 G195 B209 #63c3d1		R195 G214 B238 #c3d6ee		R225 G246 B135 #e1d887		R233 G71 B96 #e94760
	R5 G38 B45 #05262d		R22 G77 B34 #164d22		R87 G44 B65 #572c41		R97 G60 B118 #613c76		R242 G208 B61 #f2d03d		R18 G105 B179 #1269b3

* El color secundario se debe aplicar en objetos o elementos de forma sencilla y siempre resguardando el objetivo de construir una página minimalista. Su fin es unicamente generar una identidad visual coherente y unificadora entre todos los sitios, minisitios u otros organismos digitales que respondan bajo la entidad del Ministerio de las Culturas, las Artes y el Patrimonio.

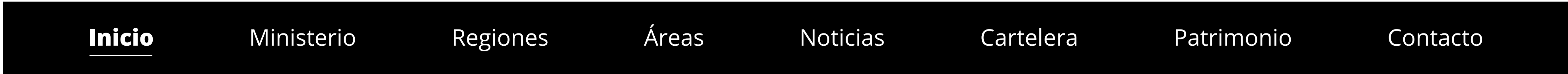
Aplicaciones en la web

Aplicaciones en la web

Tipografía

Aplicaciones en la web

Menú de navegación



- menú secciones web menú out { font-family: Open Sans Regular ; font-size: 15px ; text-aling: center ; font-color: #ffffff ; bg-color: #000000 }
- menú secciones web menú over { font-color: #8a8a8a; }

<h1>
Noticias

- nombre de secciones de la web { font-family: Open Sans Bold ; font-size: 40px ; font-color: #000000 ; text-aling: left } debe ir con una línea debajo del texto de 1140x2px a 10px de separación ; color #2d717c
- máximo 80 caracteres - aplica para indicar titulares de primer nivel como secciones del sitio.

<h2>
Noticias destacadas

- titulares de 2da categoria de secciones de la web { font-family: Open Sans Bold ; font-size: 24px ; font-color: #000000 ; text-aling: left }
- máximo 80 caracteres - aplica para indicar titulares de segundo nivel como sub secciones del sitio.

Aplicaciones en la web

<h3>

**Integer sagittis erat et tincidunt tempus. Maecenas non mi risus.
Nullam a ultrices risus. Praesent blandit odio ligula, sit amet cras.**

- titulares notas destacadas { font-family: Open Sans Bold ; font-size: 32px ; font-color: #001C41 ; text-align: left }
- máximo 180 caracteres - aplica para indicar titulares de primer nivel para notas o noticias del sitio.

<h4>

**Integer sagittis erat et tincidunt tempus. Maecenas
non mi risus. Nullam a ultrices risus. Praesent
blandit odio ligula, sit amet cras amet.**

- titulares notas destacadas { font-family: Open Sans Bold ; font-size: 20px ; font-color: #001C41 ; text-align: left }
- máximo 180 caracteres - aplica para indicar titulares de segundo nivel para notas o noticias del sitio.

Aplicaciones en la web

<p>

In hac habitasse platea dictumst. Quisque rutrum sapien ac aliquet tincidunt. Vivamus eget dui tristique, ornare tortor vel, pretium ex. Fusce volutpat dui ut metus condimentum ultricies. Cras at lorem elit. Phasellus auctor ex eu condimentum rhoncus. Nunc faucibus ante ac lectus sagittis blandit non luctus nibh. Donec eu auctor ligula, ac bibendum ipsum. Curabitur et orci ac purus condimentum aliquam. Suspendisse massa lectus, pellentesque a leo nec, accumsan pretium magna. Vestibulum et elit in enim lobortis elementum. Ut at efficitur enim. Fusce imperdiet faucibus velit, id congue sapien tempus vel. Nullam sit amet arcu sem. Ut sed tortor quis urna tincidunt vestibulum vitae sed mi.

- párrafos { font-family: Open Sans Regular; font-size: 18px ; font-color: #4a4a4a ; text-align: left ; interlineado: 26px }
- Aplicar para textos de lectura y contenido extenso.

<blockquote>

Lorem ipsum dolor sit amet, consectetur adipiscing elit, sed diam nonummy nibh euismod tincidunt ut laoreet dolore magna aliquam erat volutpat. Ut wisi enim ad minim veniam, quis nostrud exerci tation ullamcorper suscipit lobortis nisl ut aliquip ex ea commodo consequat.

- citas { font-family: Open Sans Regular; font-size: 18px ; font-color: #6a6a6a ; text-align: left ; line-height: 26px }
- / irá acompañado de una línea de 2px de ancho ; color #2d717c · el texto debe justificarse a la izquierda con un margen de 30px de la línea
- Aplicar para citar autores, notas u otra información que complemente un contenido.

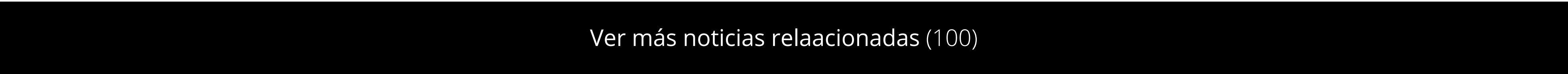
* Se recomienda siempre aplicar orden de estas definiciones siempre en consideración según la relevancia del mensaje a comunicar.

Aplicaciones en la web

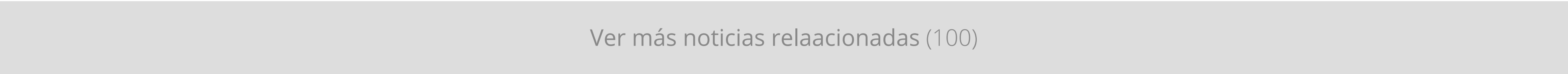
Aplicaciones en la web

Botones

Aplicaciones en la web



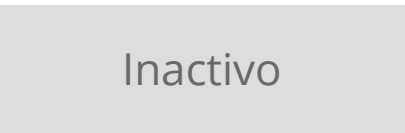
• out / botón { font: Open Sans Regular ; font-color: #ffffff ; font-size: 18px / / size: 1140x72px bg-color: #000000 / N° de publicaciones #8a8a8a }



• over / botón { font: Open Sans Regular ; font-color: #ffffff ; font-size: 18px / size: 1140x72px bg-color: #dedede / N° de publicaciones #8a8a8a }



• out / botón { font: Open Sans Regular ; font-color: #ffffff ; font-size: 18px / size: 556x72px bg-color: #000000 · icono 10px a la derecha }
• over / botón { font: Open Sans Regular ; font-color: #ffffff ; font-size: 18px / size: 556x72px bg-color: #dedede · icono 10px a la derecha }



• out / botón formulario inactivo { font-family: Open Sans Regular ; font-size: 18px ; font-color: #ffffff ; size: 144x64px ; bg-color: #0f69b4 }
• out / botón formulario activo { font-family: Open Sans Regular ; font-size: 18px ; font-color: #dedede ; size: 144x64px ; bg-color: #f3f3f3 }

Aplicaciones en la web



- botón para scroll { 48x48px }



- slider { el círculo con relleno marca el ítem seleccionado / size: 16x16 px }



- botón next / prev { size: 32x32 px }



- out / paso a paso { font-family: 'Open Sans Regular' ; font-size: 18px ; font-color: #6a6a6a }
- over / paso a paso { font-family: 'Open Sans Regular' ; font-size: 18px ; font-color: #000000 }

Aplicaciones en la web

Buttom roll out:

```
a {  
#000080;  
text-decoration: none;  
}
```

Buttom over:

```
a:hover{  
#000080;  
text-decoration: underline;  
bold;  
}
```

Buttom post click:

```
a:active {  
#000000;  
text-decoration: underline;  
bold;  
}
```

Example link inactivo

Etiquetas: Ondamedia, EligeCulturaEnCasa

Example link activo

Etiquetas: Ondamedia, EligeCulturaEnCasa

Example post click

Etiquetas: **Ondamedia**, EligeCulturaEnCasa












































Aplicaciones en la web

Aplicaciones en la web

Íconos

Aplicaciones en la web

Íconos basados en FontAwesome (https://fontawesome.com/)

 Biblioteca <i class="fal fa-books"></i>	 Información <i class="fal fa-info-circle"></i>	 Play <i class="fal fa-play-circle"></i>
 Museo <i class="fal fa-university"></i>	 Advertencia <i class="fal fa-exclamation-circle"></i>	 Estrella <i class="fal fa-star"></i>
 Archivo <i class="fal fa-archive"></i>	 Pregunta <i class="fal fa-question-circle"></i>	 Corazón <i class="fal fa-heart"></i>
 Menú Hamburguesa <i class="fal fa-bars"></i>	 Error <i class="fal fa-times"></i>	 Ver <i class="fal fa-eye"></i>
 Pin <i class="fal fa-map-marker-alt"></i>	 Éxito <i class="fal fa-check"></i>	 Actividades de fomento lector <i class="fal fa-book"></i>
 Reloj <i class="fal fa-clock"></i>	 Lupa <i class="fal fa-search"></i>	 Actividades culturales y artísticas <i class="fal fa-theater-masks"></i>
 Calendario <i class="fal fa-calendar-alt"></i>	 Casa / Home / Inicio <i class="fal fa-home"></i>	 Servicios de información a la comunidad <i class="fal fa-info-circle"></i>
 Facebook <i class="fab fa-facebook-f"></i>	 Sobre / Correo <i class="fal fa-envelope"></i>	
 Twitter <i class="fab fa-twitter"></i>	 Flechas 1 <i class="fal fa-angle-left"></i>	
 Instagram <i class="fab fa-instagram"></i>	 Flechas 2 <i class="fal fa-angle-right"></i>	
 Youtube <i class="fab fa-youtube"></i>	 Discapacidad <i class="fal fa-wheelchair"></i>	
 Whatsapp <i class="fab fa-whatsapp"></i>	 Teléfono <i class="fal fa-phone"></i>	
 Sketchfab <i class="fal fa-cube"></i>	 Link externo <i class="fal fa-external-link"></i>	
 R.S.S. <i class="fal fa-rss"></i>	 Video <i class="fal fa-video"></i>	
 Compartir <i class="fal fa-share-alt"></i>	 Imagen <i class="fal fa-images"></i>	
 Imprimir <i class="fal fa-print"></i>	 Audio <i class="fal fa-microphone"></i>	
 Descargar <i class="fal fa-arrow-to-bottom"></i>	 Archivo <i class="fal fa-folder"></i>	
 Login / Persona / Acceso) <i class="fal fa-user"></i>	 3D <i class="fal fa-cube"></i>	

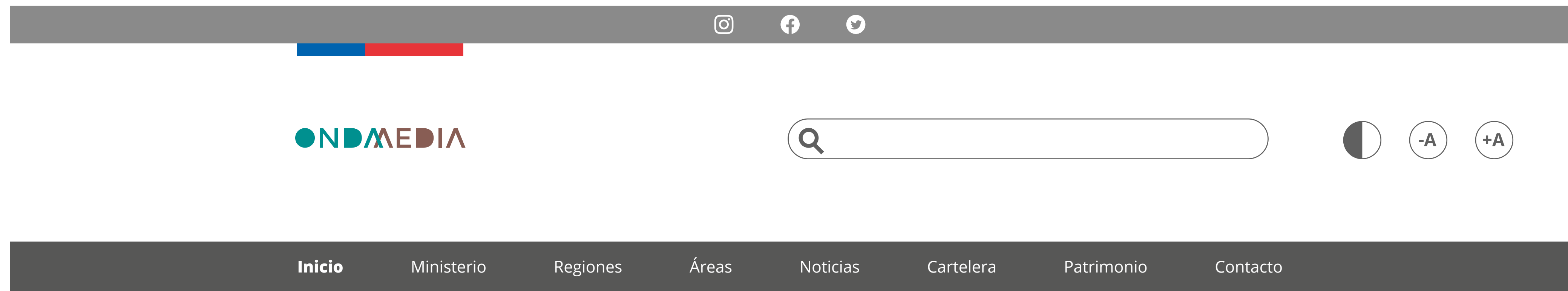
Aplicaciones en la web

Aplicaciones en la web

Elementos comunes

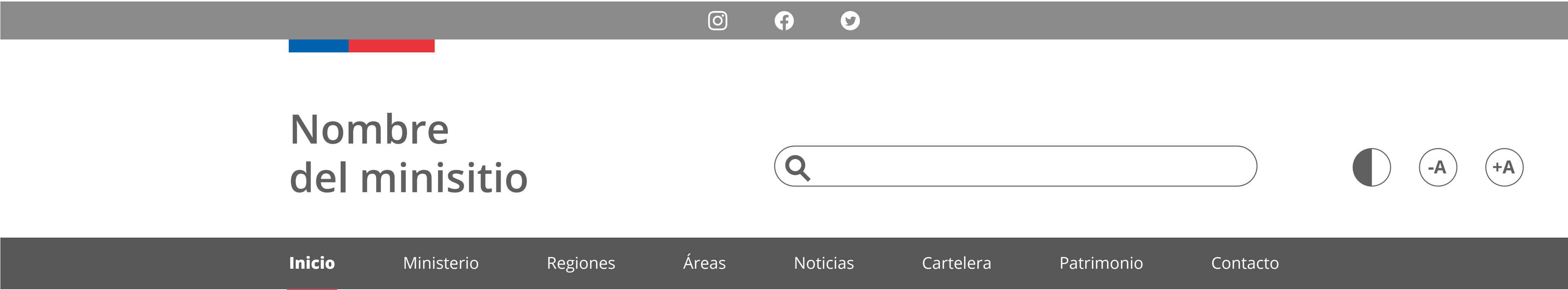
Aplicaciones en la web

Header nivel 2. Utilizar esta aplicación para instituciones que pertenezcan al Ministerio de las Culturas, las Artes y el Patrimonio.



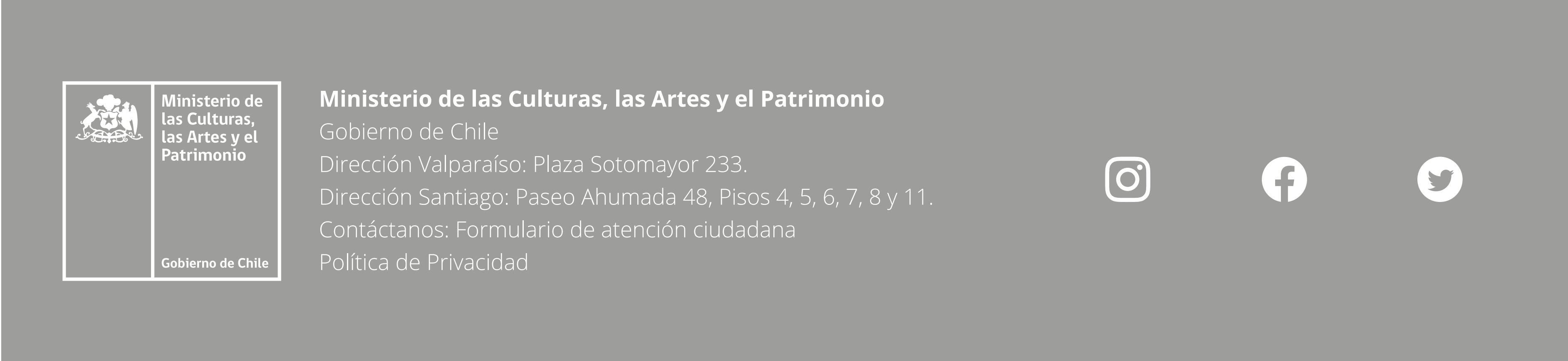
Aplicaciones en la web

Header nivel 1. Utilizar esta aplicación cuando se desarrollan minisitios que correspondan al Ministerio de las Culturas, las Artes y el Patrimonio.



Aplicaciones en la web

Ejemplo de aplicación del footer en el sitio del Ministerio de las Culturas, las Artes y el Patrimonio. Esta grilla debe ser replicada en todos los sitios pertenecientes a la institución, variando en los datos correspondientes.



Aplicaciones en la web

Aplicaciones en la web

Formularios

Aplicaciones en la web

* Ingrese nombre:

Ingresar tu nombre

* Ingrese E-mail:

Ej.: nombre@correo.com

There are lorem: ☐ Opción A
☐ Opción B

Input select:

- Seleccione una opción -

Input Mensaje:

Escribe un texto...

(*) Campos obligatorios

Borrar

Enviar

- ☐ Acepto términos y condiciones
- ☐ Quiero recibir más información

• input {

font-family: Open Sans Regular ;
font-size: 15px ;
text-align: left ;
text-color: #8a8a8a ;
stroke: 1px #dedede ;
bg-color: #ffffff ;
size: 360x44px ;

}

• input alert {

font-family: Open Sans Regular ;
font-size: 15px ;
text-align: left ;
text-color: #e22c2c ;
stroke: 1px #e22c2c ;
bg-color: #ffffff ;
size: 360x44px ;

}

Input select:

- Seleccione una opción -

Región de Arica y Parinacota

Región de Tarapacá

Región de Antofagasta

Región de Atacama

Región de Coquimbo

